

令和3年度 中等数学科教育法Ⅳ

GIGAスクールで変わる 学校のICT環境2

12月16日(木)

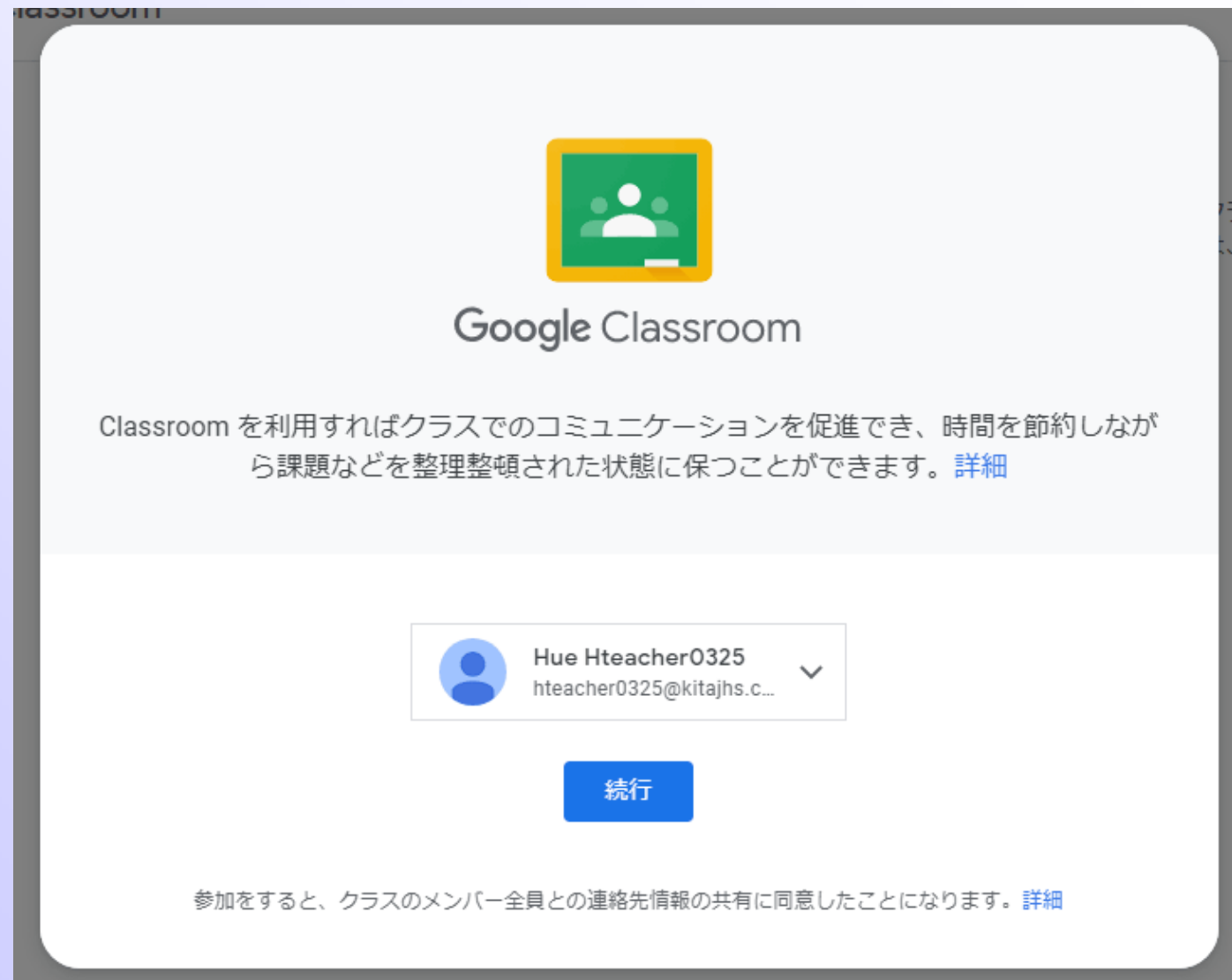
函館市立北中学校長
奥 崎 敏 之

Google Classroomについて演習

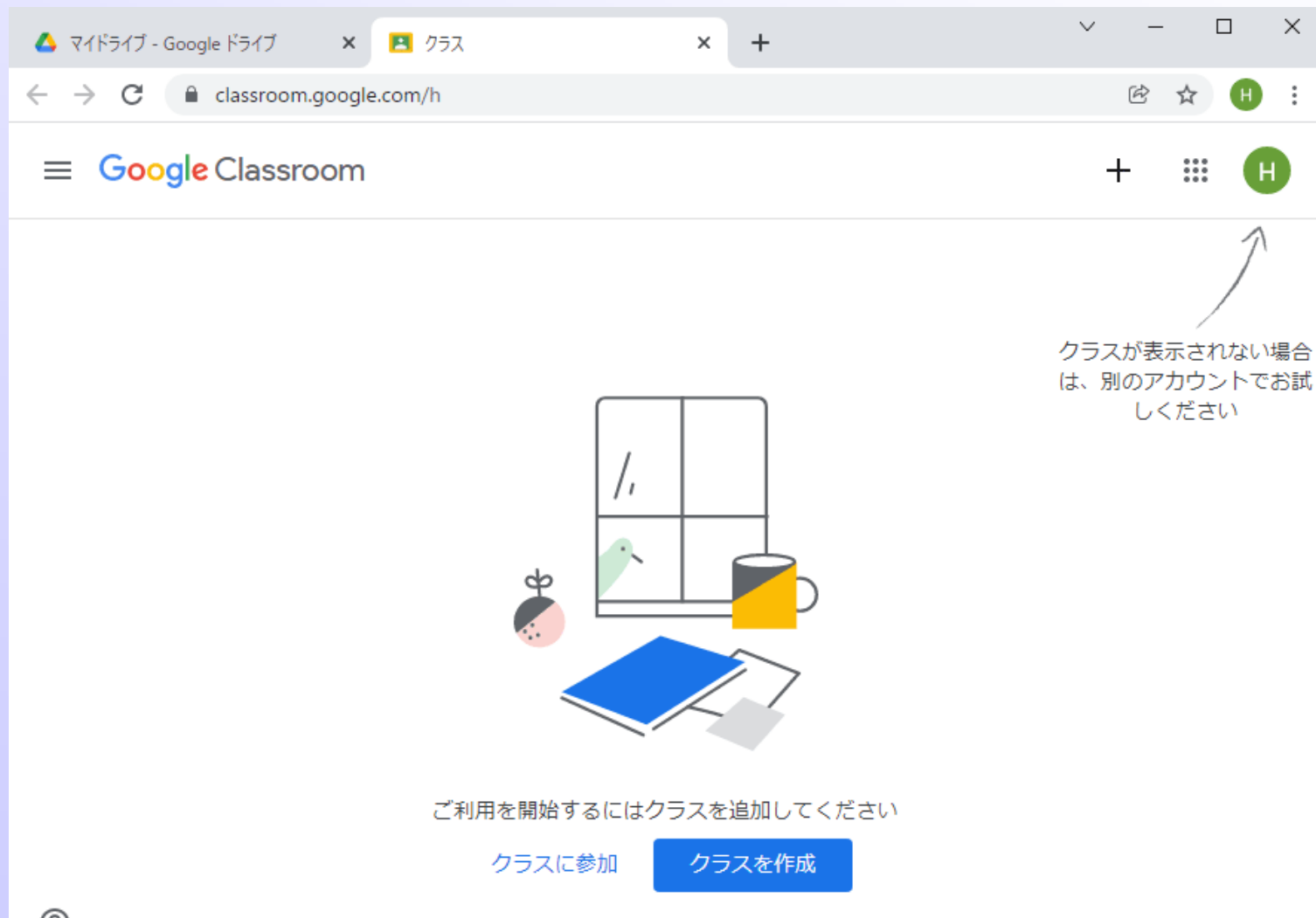


Classroomに入ってみましょう

- 続行で



クラスを作成する？ 参加する？



クラスの名称などを記入

クラスを作成

クラス名 (必須)

0325の授業用のクラス

セクション

2年D組

科目

数学科

部屋

2年D組教室

キャンセル 作成

初めてクラスに入室

[ストリーム](#) [授業](#) [メンバー](#) [採点](#)

カスタマイズ ▼

0325の授業用のクラス
2年D組

i

Meet
リンクを生成

クラスへの連絡事項を入力

クラスコード
ry5httk

期限間近
提出期限の近い課題はありません
すべて表示

ここで自分のクラスと話すことができます

ストリームを使用して、連絡事項を伝えたり、課題を掲載したり、生徒の質問に回答したりすることができます

ストリームの設定


生徒がクラスに参加するにはクラスコードが必要

マイドライブ - Google ドライブ x クラス x +

classroom.google.com/h

× クラスに参加 参加

現在、次のメールアドレスでログインしています

 Hue Hteacher0325
hteacher0325@kitajhs.com [アカウントを切り替える](#)

クラスコード
教師にクラスコードを聞いてこちらに入力してください。

クラスコード

クラスコードを使用してログインするには

- 承認済みアカウントを使用します
- 5～7 個の文字と数字で構成され、スペースや記号を含まないクラスコードを使用してください

② クラスに参加できない場合は、[ヘルプセンターの記事](#)を確認してください

クラスコードって？

- このコードを使うとクラスに入室できます



クラスへの生徒や先生の追加

共有ドライブ - Google ドライブ x クラス x +

classroom.google.com/u/0/h

x クラスに参加

参加

現在、次のメールアドレスでログインしています

Hue Hteacher0325
hteacher0325@kitajhs.com

アカウントを切り替える

クラスコード
教師にクラスコードを聞いてこちらに入力してください。

クラスコード
a6dy4

クラスコードを使用してログインするには

- 承認済みアカウントを使用します
- 5〜7 個の文字と数字で構成され、スペースや記号を含まないクラスコードを使用してください

クラスに参加できない場合は、[ヘルプセンターの記事](#)を確認してください

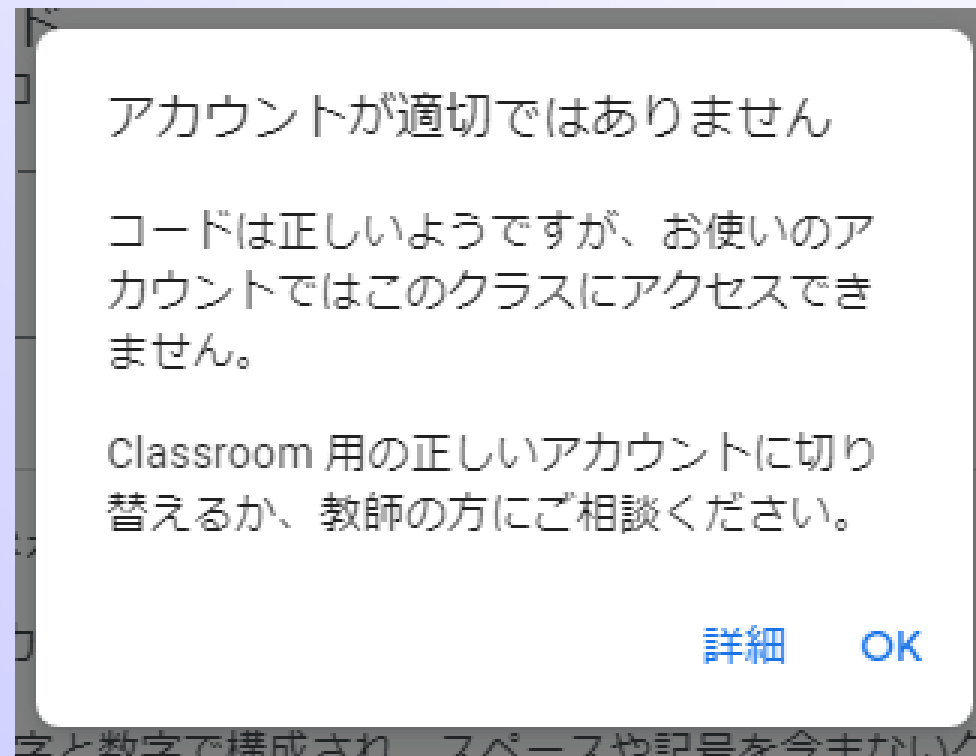
?

クラスコード
を入れ

参加ボタン

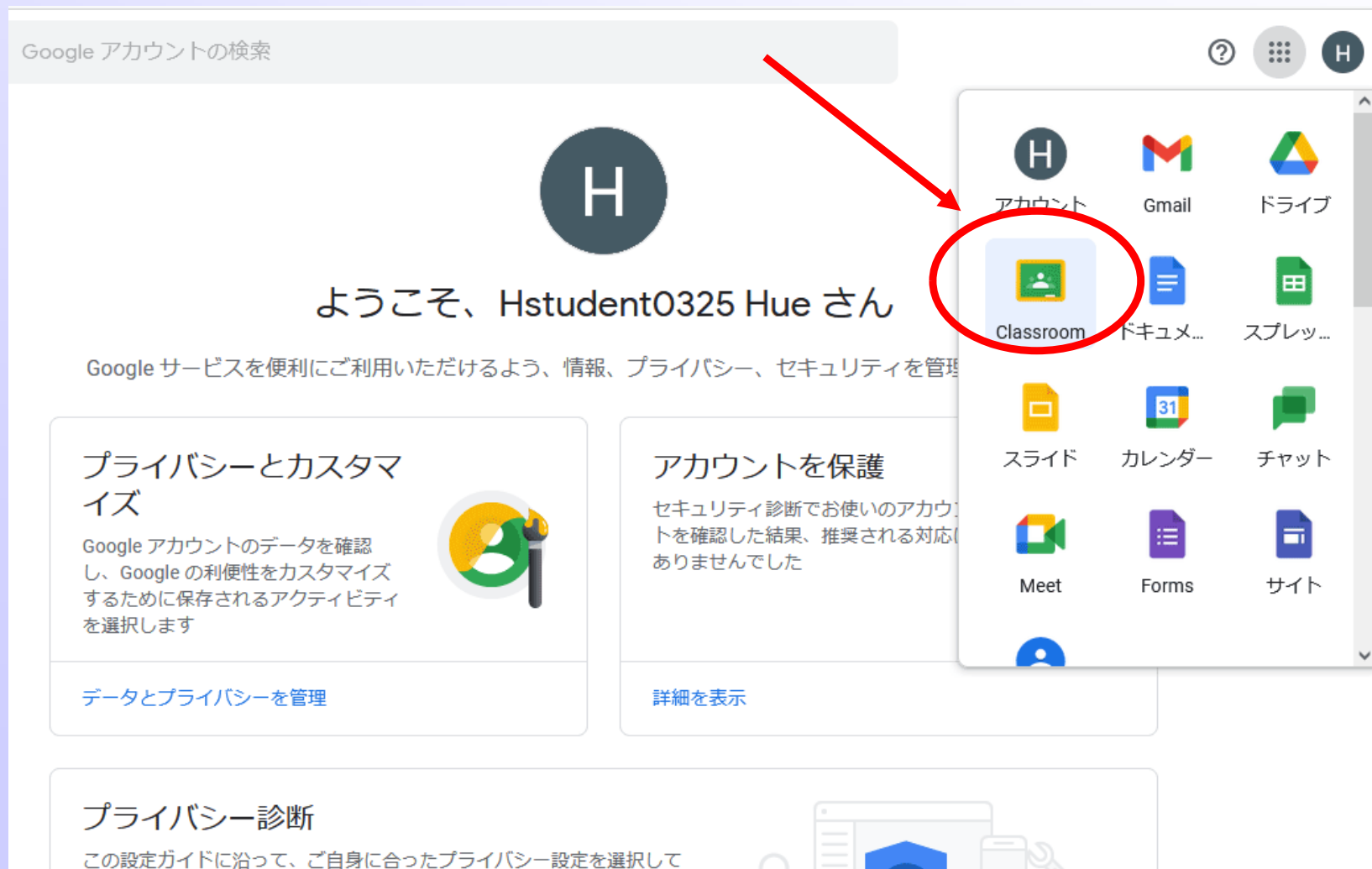
許可されていない場合は...

- このような形で拒否られる

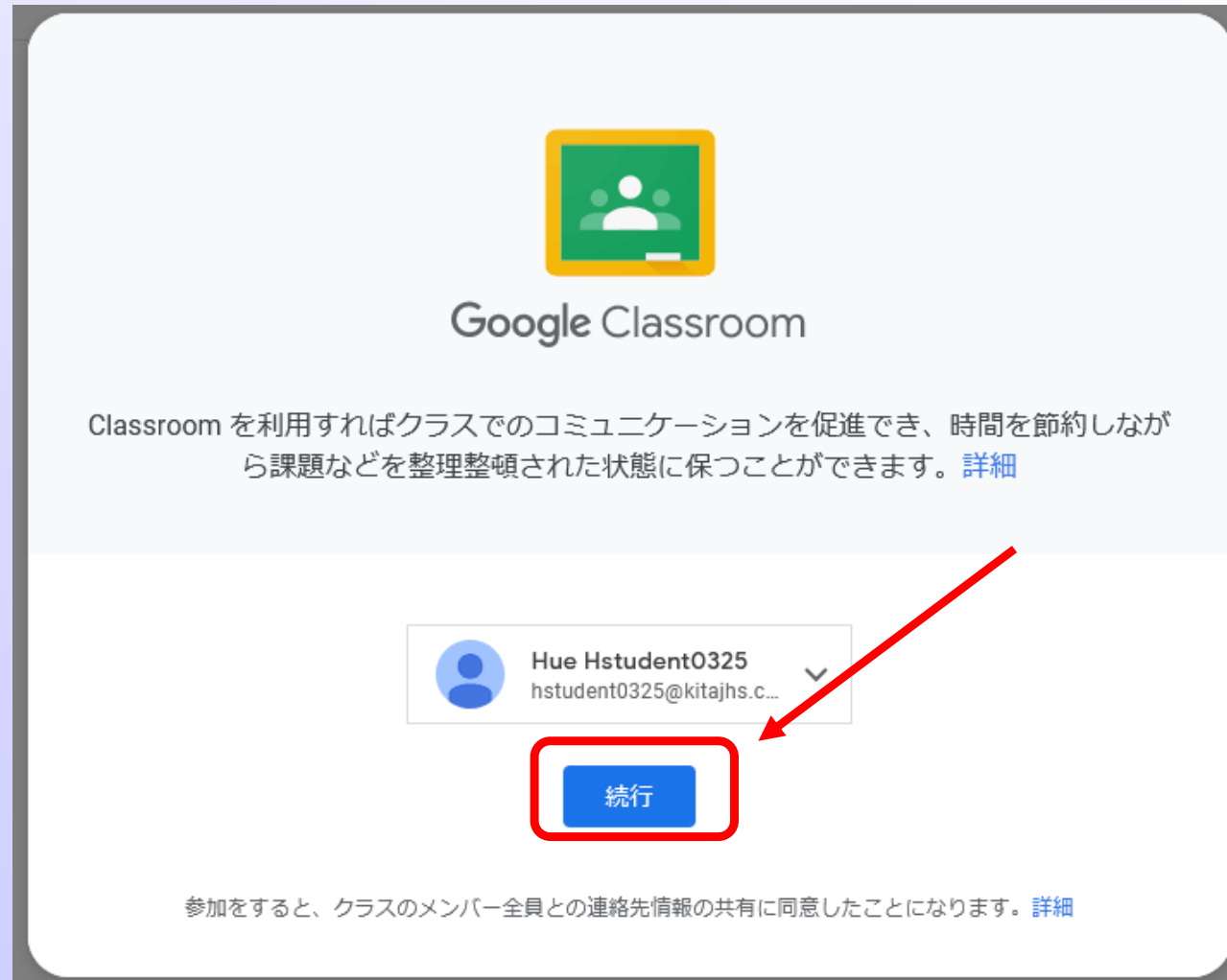


生徒用アカウントでのクラスルーム

- クラスルームが見えないときはドライブから



生徒用アカウントのクラスルーム



先生か生徒か選択

- ユーザーの役割を選択します

ここを間違えると
修正がかなり
やっかいです



生徒のクラスルームの画面

- 最初のところは、こんな感じ



メンバーを確認すると

- 教師用のアカウントでは2人

ストリーム 授業 メンバー 採点

教師

 Hue Hteacher0325

生徒

生徒 1 人



☐

操作 ▼

すべての保護者にメールを送信



☐


 Hue Hstudent0325

保護者を招待




メンバーの確認


- 生徒用のアカウントでは一人

 0325の授業用のクラス
2年D組

ストリーム 授業 メンバー

教師

 Hue Hteacher0325

クラスを作ったときのマイドライブは...

- 教師用



- 生徒用

